


Каждому знакома такая ситуация: пришло сообщение, прочитать его хочется, а ответить сразу нет возможности или желания. В этом случае на помощь приходят небольшие хитрости и специальные программы, которые позволяют узнать содержимое письма так, чтобы собеседнику об этом не было известно, и он не остался обижен невниманием.



Способ для всех мессенджеров

Самый простой и очевидный вариант — читать сообщения на панели уведомлений смартфона.

- На iOS нужно свайпнуть влево по сообщению на панели и нажать «Смотреть».
- На Android: текст виден в опускающейся «шторке».

Правда таким образом полностью удастся просмотреть лишь короткие реплики собеседника.

Как незаметно читать сообщения в Viber




Viber позволяет отключать отчеты о просмотре сообщений в официальном приложении. Для этого достаточно:

1. Перейти в меню «Настройки».
2. Выбрать «Конфиденциальность».
3. Отключить параметр «Просмотрено».

Функция доступна только в мобильной версии, однако если активировать ее с телефона, изменения будут действовать на всех устройствах.

Как незаметно читать сообщения в WhatsApp

По умолчанию мессенджер уведомляет всех участников переписки о статусе сообщений в чате. Для обозначения используется система с галочками:

- одна  отправлено;
- две  доставлено;
- серые сменяются голубыми  прочитано.

Отключить данную функцию возможно лишь в диалогах, в групповых чатах система

остается неизменной.

В мобильном приложении нужно перейти в раздел «Настройки», затем выбрать:

1. «Аккаунт» (учетная запись).
2. «Приватность» («Конфиденциальность»).
3. Переключить тумблер в поле «Отчеты о прочтении».

После этого WhatsApp перестанет выделять прочитанные сообщения голубым. Если изменить параметр в мобильном приложении, новые настройки будут действовать и на компьютере.

Виджет на рабочий стол для WhatsApp

Чтобы тайно прочитать сообщение в WhatsApp, можно установить специальный виджет на рабочий стол смартфона. Приложение позволяет открывать текстовые сообщения без ограничения по числу символов. Однако посмотреть фото или послушать аудио через него не получится. Чтобы добавить виджет, необходимо:

1. Зажать на несколько секунд пустую область экрана.
2. Выбрать пункт «Виджеты».
3. В появившемся списке найти виджет WhatsApp.
4. Перетащить его на рабочий стол.

Метод доступен только пользователям Android.

Режим «В самолете»

Если перед тем, как открыть сообщение, отключить на смартфоне интернет или перевести его в режим полета, то WhatsApp не сможет отправить уведомление о прочтении. Однако при возобновлении доступа к сети, оповещение собеседнику все же будет доставлено.

Решить проблему можно таким образом: после прочтения сообщения, выйти из диалога и в списке чатов коснуться необходимого. Нажимать следует до тех пор, пока не появится сообщение «Отметить как непрочитанное». Затем можно выключить режим «В самолете».

Как незаметно читать сообщения в «ВКонтакте»

В веб-версии мессенджера можно тайно прочитать сообщения, если воспользоваться ссылкой:

<http://vk.com/im?q=day:xxxxxxx> . Она позволяет перейти в поиск по всем сообщениям. Вместо иксов в ней указывается дата следующего дня.

Например, если сегодня 30.05.2019, то ссылка будет выглядеть следующим образом: <http://vk.com/im?q=day:31052019> . После перехода откроется окно с сообщениями, написанными до указанной даты. Даже после просмотра, они не будут отображаться прочитанными ни для одной из сторон беседы.

Эту ссылку сохранять или запоминать необязательно — на страницу можно всегда попасть другим способом:

1. Зайти в Диалоги.
2. Ввести в поиске любое слово.
3. Нажать «Искать».
4. На иконке календаря выбрать дату, которая еще не наступила.
5. Удалить введенное в строку поиска слово.
6. Нажать «Поиск».

Сообщения можно помечать как «важные», при этом они все равно будут отображаться как непрочитанные.

Уведомления на почту

Если в настройках ВК включить оповещения по почте, то полный текст сообщений будет дублироваться на электронный адрес. Необходимо просто указать в приложении e-mail, выбрать частоту оповещений, которая доступна в двух вариантах ☐ «Всегда оповещать» или «Не чаще раза в день» ☐ и установить галочку напротив пункта «Личные сообщения».

Стоит отметить, что все вышеперечисленные способы актуальны лишь для непрочитанных сообщений. Если вы случайно нажали на диалог и текст открылся, то сделать уже ничего нельзя ☐ собеседник получит уведомление.

«Kate Mobile» для ВКонтакте

Владельцы Android-смартфонов, чтобы оставлять сообщения «непрочитанными», могут воспользоваться специальным приложением ☐ «Kate Mobile». Программу нужно скачать, запустить и войти в нее под своим логином и паролем от сервиса ВКонтакте. Далее:

1. Зайти в меню (нажать на три точки в правом верхнем углу).
2. Перейти в раздел «Настройки».
3. «Онлайн» (настройки невидимки).
4. Поставить отметку напротив «Закрыть непрочитанным (всегда оставлять сообщения непрочитанными)».
5. Выйти из меню.

После этих несложных манипуляций можно будет читать сообщения через приложение, и они останутся для собеседника неоткрытыми.

При использовании функции иногда необходимо, наоборот, уведомить второго участника разговора о прочтении сообщения. Для этого на реплику нужно нажать, и после появления выпадающего меню, выбрать соответствующий пункт.

Программы для работы с перепиской во ВКонтакте


Существуют программы, позволяющие устанавливать «видимость» своих действий в приложении.

Как прочитать сообщения так, чтобы собеседник об этом не узнал

Автор: Administrator
06.06.2019 19:16 -

- FlyVK — расширение, дающее возможность шифровать сообщения, скрывать нежелательный контент, пользоваться дополнительными стикерами, включать функцию «нечиталки», скрывать от собеседника статус «печатает сообщение», анализировать диалоги, читать все переписки в 1 клик.
- VK Silent Typing — подобное расширение, позволяющее включать и отключать различные оповещения.
- APIdog — расширение для браузера, добавляющие стандартному ВК новые функции, в том числе просмотр ленты и переписку в «офлайне», отключение уведомлений и т.п.

Однако, используя их, следует быть осторожнее — это не всегда безопасно.

 (Голосов: 5; Рейтинг: 2,20 из 5)



Загрузка...